

夏期集中講座2020 中学生

オンライン授業 受講方法 〈録画授業の受講〉

KEC近畿教育学院・KEC近畿予備校

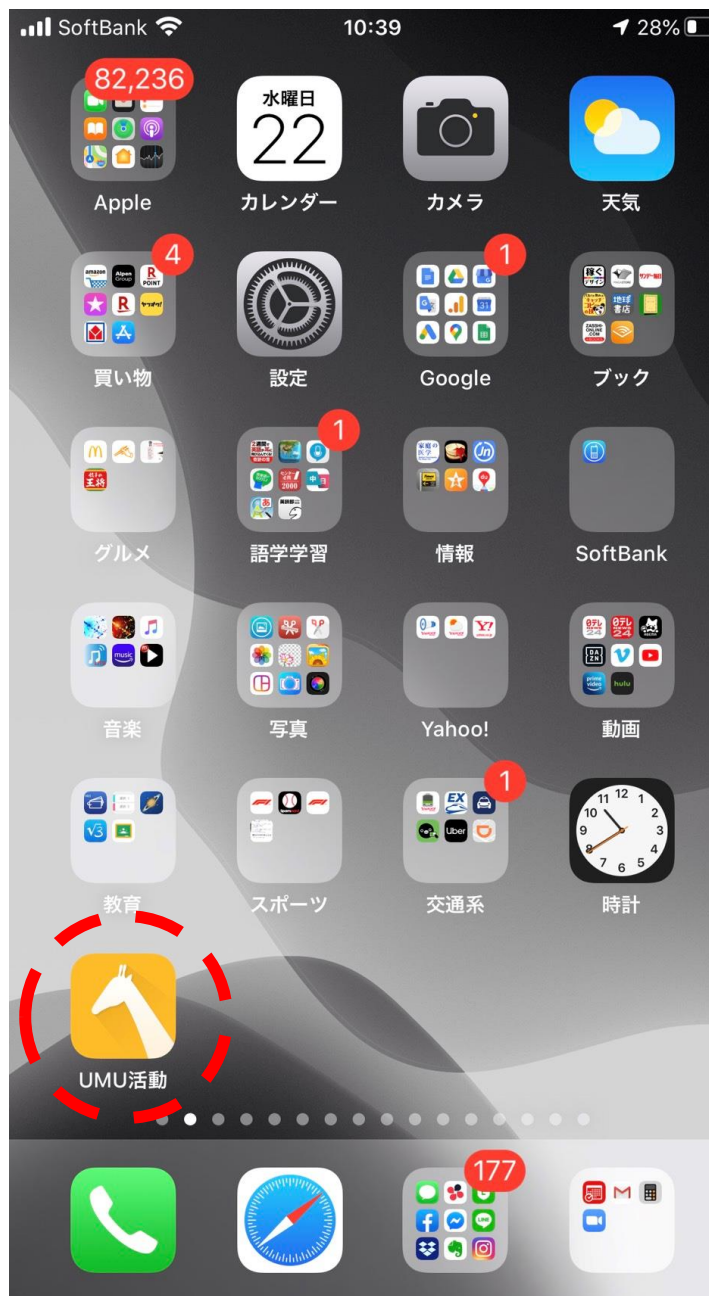
夏期集中講座のオンライン受講は、
双方向ラーニングプラットフォーム **UMU**
を使用します。

スマートフォン・タブレットで受講する際は、
UMU活動
のアプリをインストールしておいてください。

この受講方法の案内は、スマートフォン、タブレットを使用した際の方法について記載していますが、PCでの受講の際も、基本的には、受講方法は同じです。

※PCでの受講の際は、検索サイトで
「**UMU ログイン**」
と検索して、UMUのサイトにアクセスしてください。

◆ PCでの受講の際は、
UMUのアプリケーションをインストールする必要はありません。



UMU活動のアプリをタップしてください。



Eメール/ユーザー名 携帯電話番号

Eメール/ユーザー名

パスワード



ログイン

「ユーザー名」は、別途、メールにてお知らせします。※1

「パスワード」の初期設定値は「898989」です。※2

※1

メールが届いていない人は、KEC各校事務局にてご確認ください。

※2

以前に、パスワードを変更して、パスワードを忘れている場合は、KEC各校事務局にお申し出ください。



Q コースを検索



マイクロコンテンツを
作成しよう！



マイクロコンテンツを作成しよう -動画編-

20分で作成できる



クラス



受講タスク



ノート



ラーニング
チャット



お気に入り



学習履歴



ランキング



コースタイプ

「受講タスク」をタップしてく
ださい。

受講タスク (2)

コース

中学2年 英語 月例テスト 4月度

学習進捗0%

始める



ホームページ



コース



メッセージ



プロフィール



「受講タスク」に入ると、
オンラインで受講する講座の一
覧が表示されます。

その中から受講する講座をタッ
プしてください。

< 夏期 第1ターム 大受 実践英文法...

双方向オンライン授業（リアルタイム）を受講した場合も、録画された授業を受講した場合も、受講後に「出欠確認」アンケートに回答してください。録画された授業は、双方向オンライン授業（リアルタイム）が終了後、24時間以内にアップされます。（原則、翌日にアップされます。）

受講タスク(6) すべてのセッション(6)



タスク 双方向オンライン

双方向オンライン 双方向オンライン授業 リアルタイム



タスク 1日目出欠確認

1日目出欠確認 第1日目出欠確認



タスク 2日目出欠確認

2日目出欠確認 第2日目出欠確認



タスク 3日目出欠確認

3日目出欠確認 第3日目出欠確認



タスク 4日目出欠確認

4日目出欠確認 第4日目出欠確認



タスク 1日目録画

1日目録画 1日目授業録画

受講したい授業の動画をタップしてください。

布施_大受_実践英文法_Aクラス20... 



布施_大受_実践英文法_Aクラス20200429

0 0 ★ まだ評価がありません

いいね



kecschooladmin01

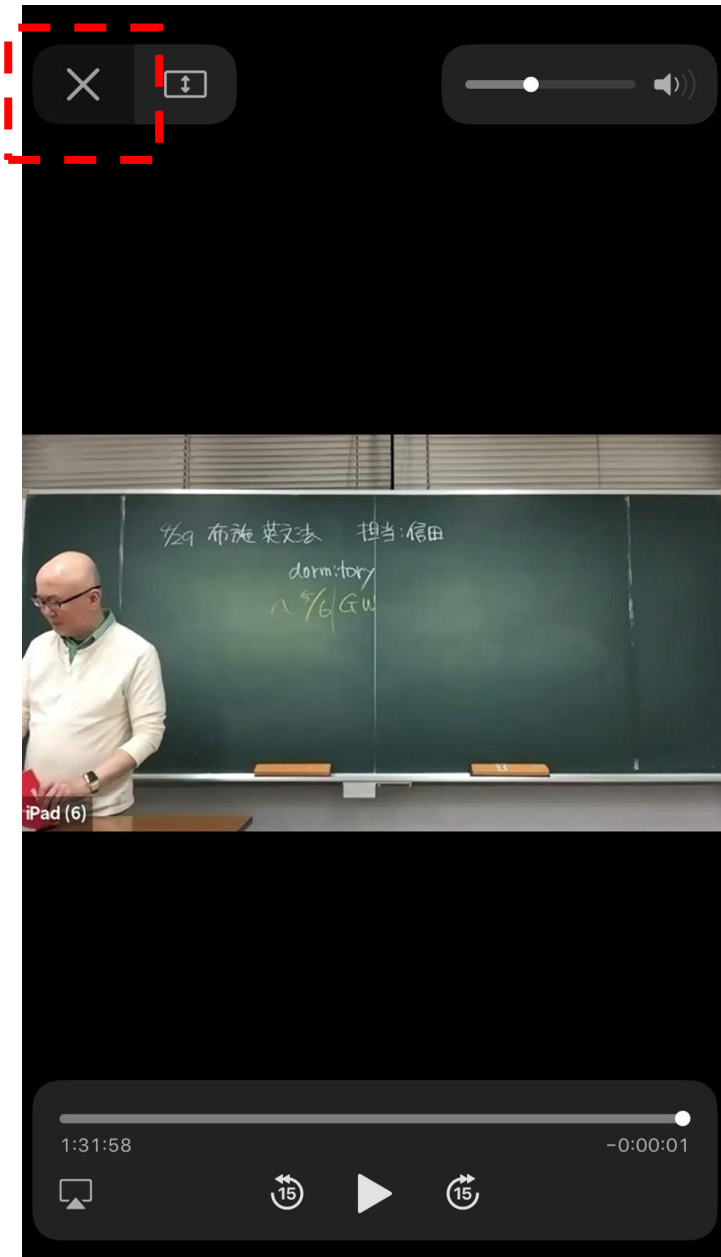
97 フォロワー

フォロー

コメント (0)

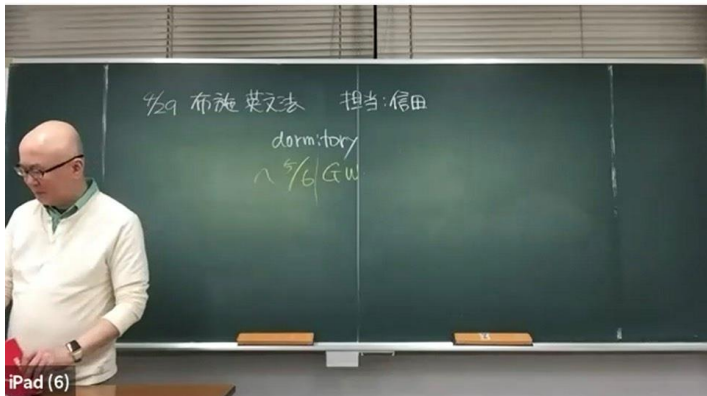
詳細

「再生」ボタンを押すと、授業が始まります。



授業終了後、「×」ボタンを押して、動画を閉じてください。

< 布施_大受_実践英文法_Aクラス20... 



布施_大受_実践英文法_Aクラス20200429

👤 0 📺 0 ★ まだ評価がありません

👍 いいね



kecschooladmin01

97 フォロワー

フォロー

コメント (0)

詳細

動画を閉じた後、
「目次」ボタンを押してください。

☆
お気に入り

🛡️ 5

≡
目次


⏮
前へ

⏭
次へ

[始める](#)

双方向オンライン授業（リアルタイム）を受講した場合も、録画された授業を受講した場合も、受講後に「出欠確認」アンケートに回答してください。録画された授業は、双方向オンライン授業（リアルタイム）が終了後、24時間以内にアップされます。（原則、翌日にアップされます。）

受講タスク(5) すべてのセッション(5)

 [タスク](#) 双方向オンライン
双方向オンライン 双方向オンライン授業 リアルタイム [タスク](#) 1日目出欠確認
1日目出欠確認 第1日目出欠確認 [タスク](#) 2日目出欠確認
2日目出欠確認 第2日目出欠確認 [タスク](#) 3日目出欠確認
3日目出欠確認 第3日目出欠確認 [タスク](#) 4日目出欠確認
4日目出欠確認 第4日目出欠確認

目次が表示されましたら、
「<」ボタンを押して、受講タ
スクリストに戻ってください。



受講タスクリストが表示されます。

他の授業を受講する場合は、受講タスクリスト内から、該当の授業をタップして、受講を続けてください。

受講を終了する場合は、「<」ボタンを押して、UMUのホーム画面に戻ってください。

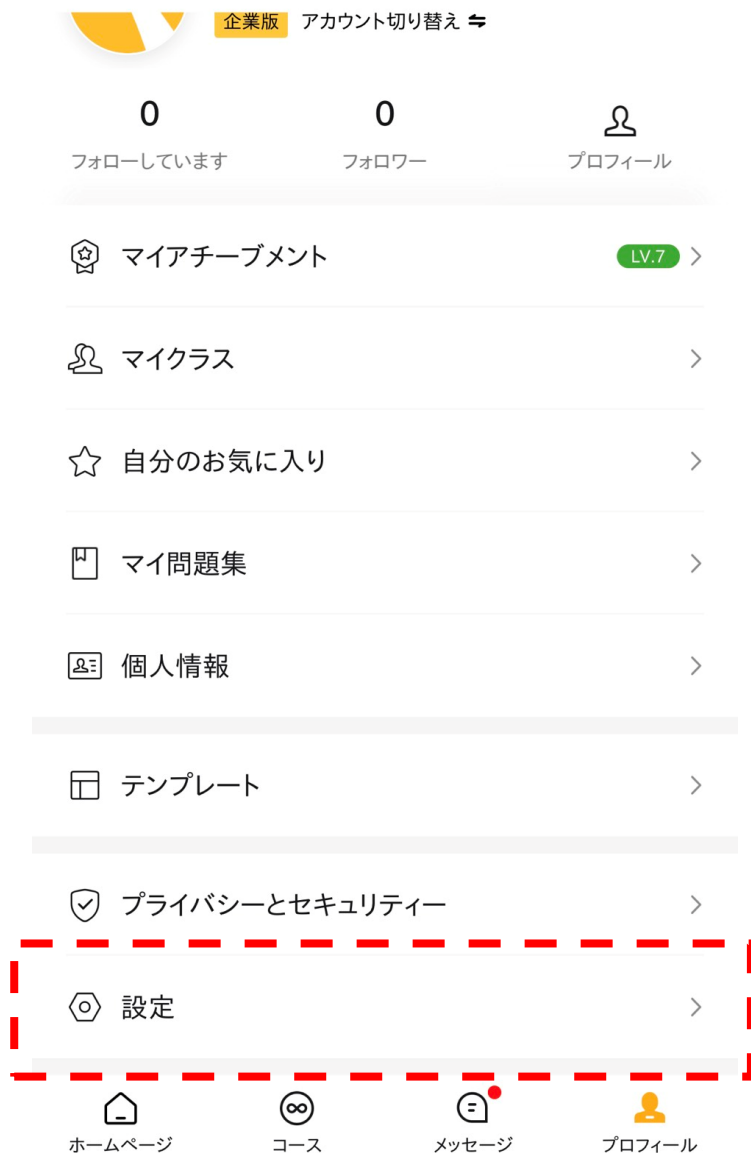


ホーム画面が表示されましたら、受講終了です。

個人のスマートフォン・タブレットを使用の際は、完了です。

但し、KECからの貸し出しのiPadを使用している場合は、ログアウトをしてください。

ログアウトをする場合は、「プロフィール」ボタンを押してください。



プロフィール画面が表示されましたら、下にスクロールしてください。

スクロール後、最下部の「設定」ボタンを押してください。

SoftBank 4G

19:04

51%



設定

言語



フィードバック



レビューを書く



UMU活動について



ストレージ容量管理

0.9M



今回の使用時間

00:01:22



ログアウト

設定画面が表示されましたら、
最下部の「ログアウト」ボタン
を押してください。

ログアウトが終了しましたら、
完了です。